前面

FRONT PANEL

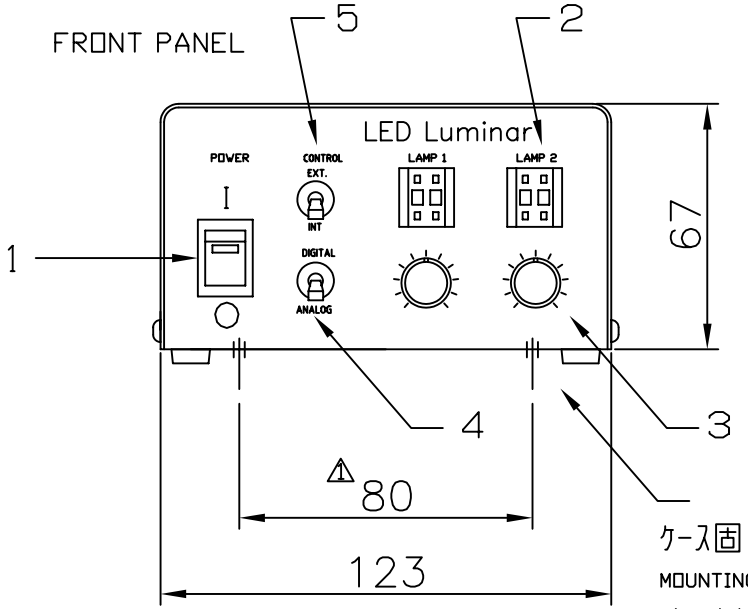

ケース固定用ビスタップ

MOUNTING TAPPED HOLES

⚠ 4−M3(80×180mm位置)

側面

SIDE VIEW

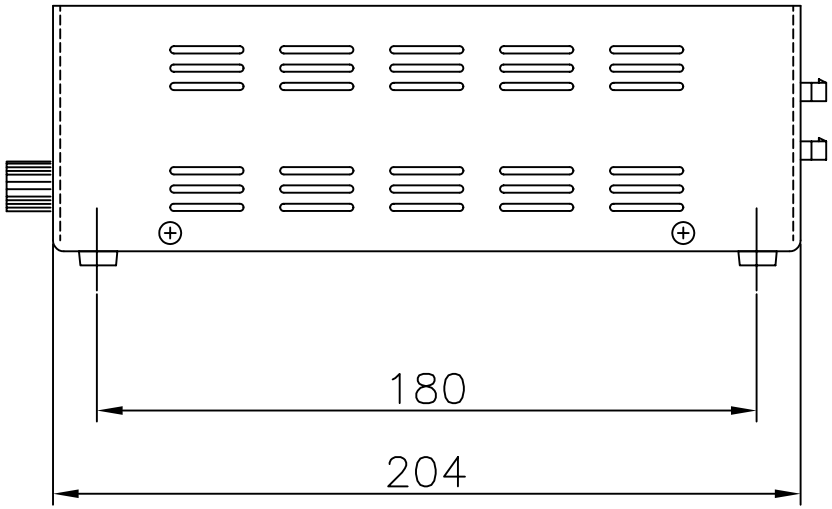

後面

REAR PANEL

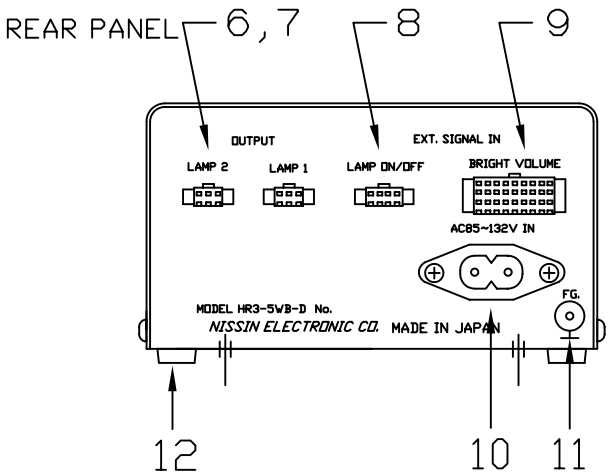

1. 電源スイッチ
2. デジタル調光用スイッチ
3. アナログ調光ボリューム
4. デジタル/アナログ制御切替スイッチ
5. 外部/内部切替スイッチ
6,7 コード接続用コネクタ
8. 外部制御信号コード接続部　点灯制御
9. 外部制御信号コード接続部　調光制御
10. 電源コード接続用コネクタ
11. フレームグランド
12. プラスチック足

外形寸法　W123,H67,D204(突起部含まず)
重量　約1kg
外装色　マリンブルー・レザートーン
外装仕上　焼付塗装

※底面は内部部品固定用のビス頭があります。
真っ平らではありません。

LED電源部デジタル調光型					型式	HR3-5WB-D
	04.11.24					
⚠1	07.7.19					
⚠2	07.12.15					
				製図	設計	照査	日進電子工業株式会社 NISSIN ELECTRONIC CO.

△	- -			
△	- -			
△	- -			
△	- -			
△	- -			